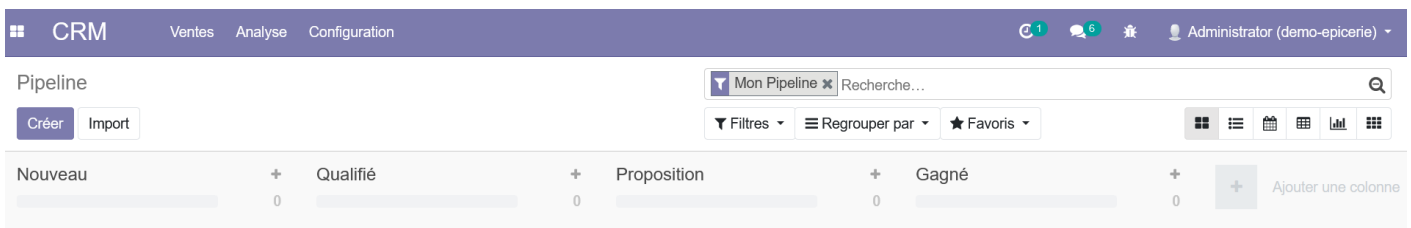


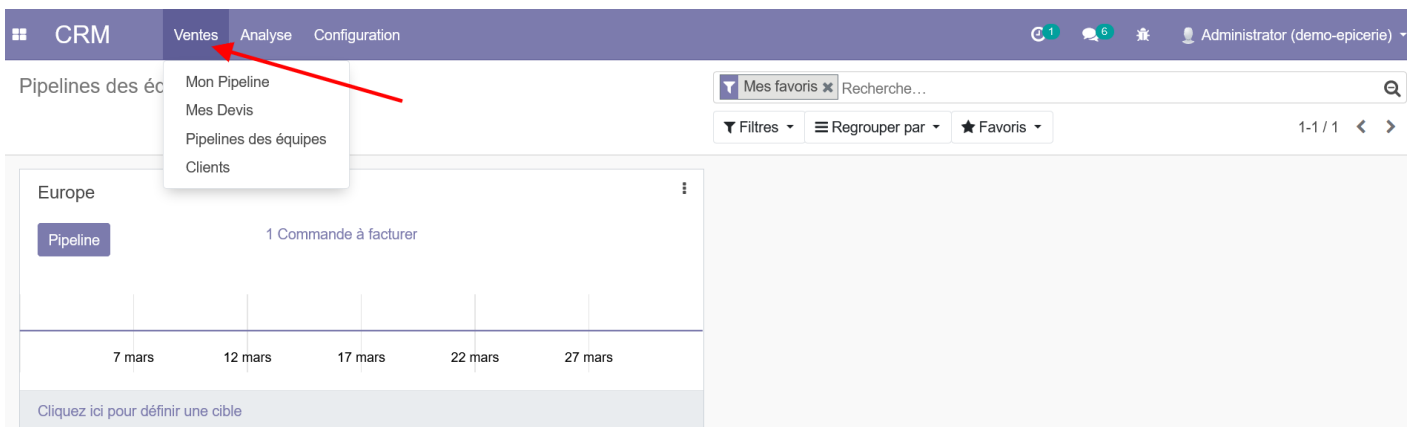
# Vue rapide des menus et des fonctionnalités

## Le tableau de bord

En cliquant sur le menu **CRM**, vous aurez accès à une vue d'ensemble de vos opportunités en cours, classifiées en "Nouveau", "Qualifié", "Proposition" et "Gagné"

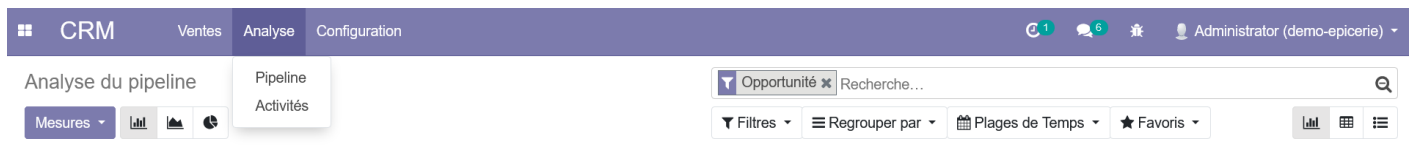


## Le menu *Ventes*



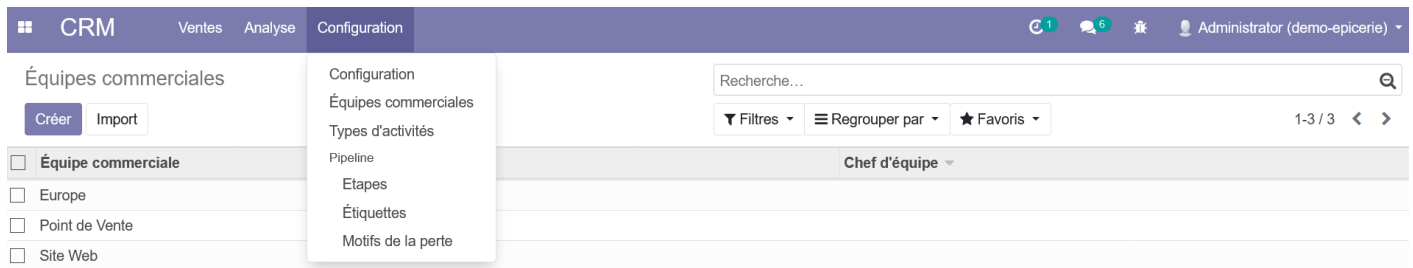
Le menu *Ventes*, vous permet également d'avoir une vue sur votre tableau de bord au travers du sous-menu "Mon Pipeline". Vous aurez également accès à vos devis et vos clients, ainsi qu'aux [pipelines liés à vos équipes commerciales](#).

## Le menu *Analyse*



Le menu *Analyse* permet de faire des rapports détaillés des activités liées aux opportunités, ainsi que des pipelines.

## Le menu *Configuration*



Le menu *Configuration* vous permettra de créer différentes équipes de ventes (et donc différents Pipelines) et de personnaliser les étapes de suivi dans le Pipeline.

Revision #4

Created 2 March 2021 08:32:04 by Admin

Updated 22 December 2021 10:00:38 by Eugeni