

Présentation générale du module Contrat

Le module Contrat est un module proposé par l'OCA, qui permet de générer de manière récurrente des factures clients ou fournisseurs.

Cas d'utilisation :

- Générer mensuellement des factures pour les cotisations des membres,
- Générer annuellement des factures pour un service annuel (hébergement de données)

Fonctionnement général


Le module contrat permet de créer un contrat par client, et de le configurer de manière à lui ajouter des lignes d'articles, de choisir la fréquence de facturation, etc.

Chaque jour, une action automatique (CRON) tourne dans Odoo pour contrôler les critères de tous les contrats. Si un ou des contrats correspondent aux critères, le système va créer les factures correspondantes, en brouillon.

L'utilisateur devra donc valider les factures manuellement. Des modules OCA permettent de valider les factures automatiquement, mais nous n'en parlons pas dans ce tutoriel.

Modules à installer

- Contract



Recurring - Contracts Management **contract**

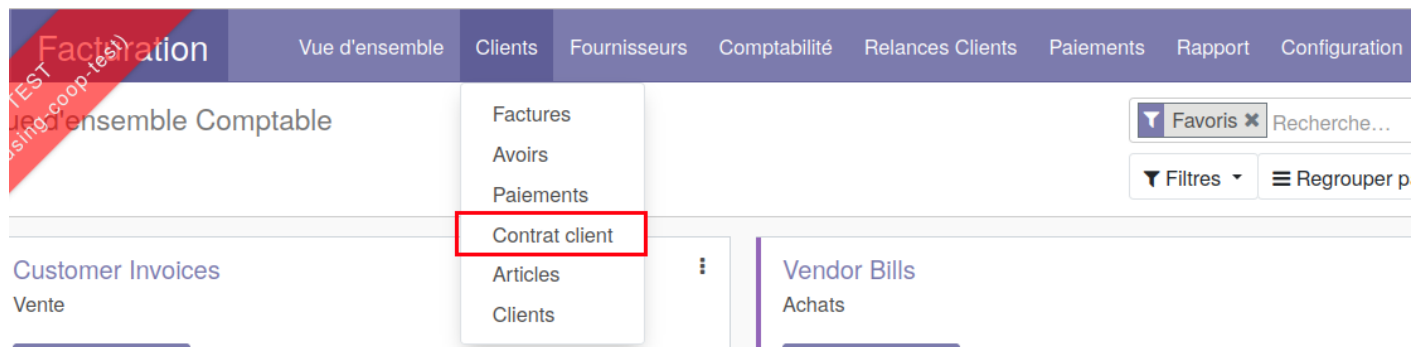
Installé

En savoir plus

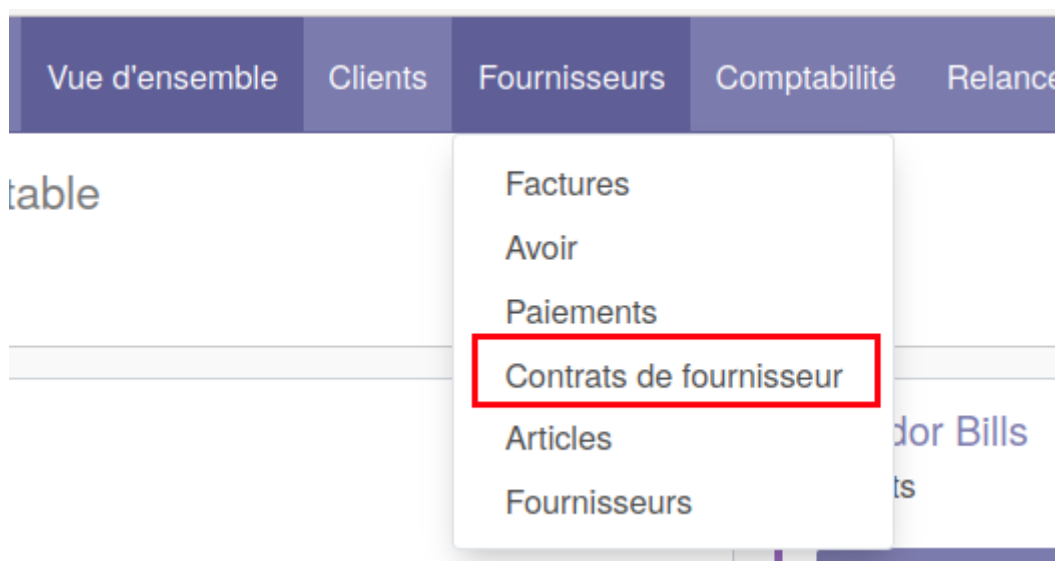
Ce module et toute la suite de modules qui ajoutent des fonctionnalités complémentaires se trouvent dans le repo suivant : <https://github.com/OCA/contract/tree/12.0>

Menus

Les contrats sont accessibles depuis le module de **Facturation** < *Clients* < "Contrats client"



Les contrats pour les fournisseurs se trouvent dans **Facturation** < *Fournisseurs* < "Contrats de fournisseur"



Revision #2

Created 16 March 2021 09:46:39 by Admin

Updated 31 March 2021 13:13:14 by Admin