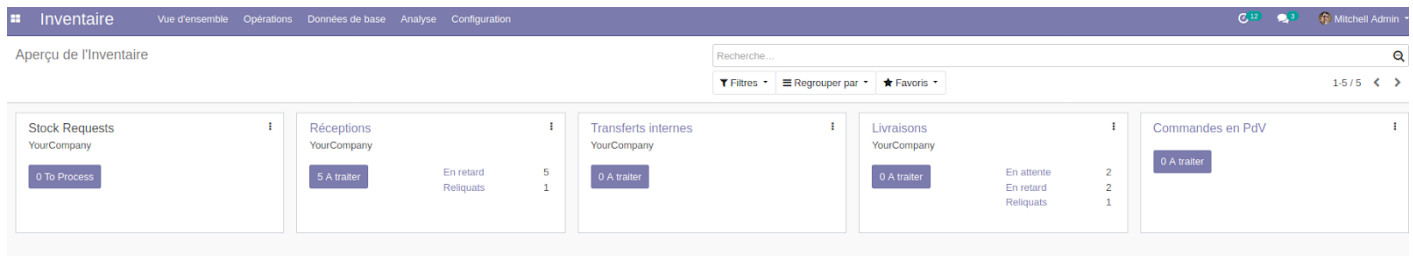


# Vue rapide des menus et fonctionnalités



## La vue d'ensemble

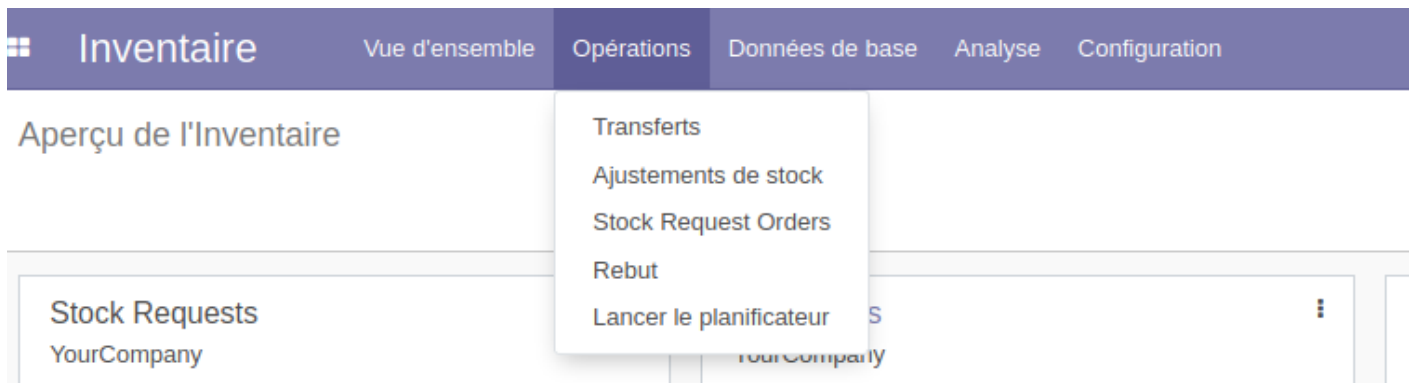
La vue d'ensemble est un tableau de bord qui permet d'avoir rapidement différentes informations par rapport aux mouvements d'inventaires. En effet, on peut y retrouver les réceptions, les livraisons etc.

Chaque case donne les informations des données à traiter mais aussi de leur état (en attente, en retard ou reliquat).



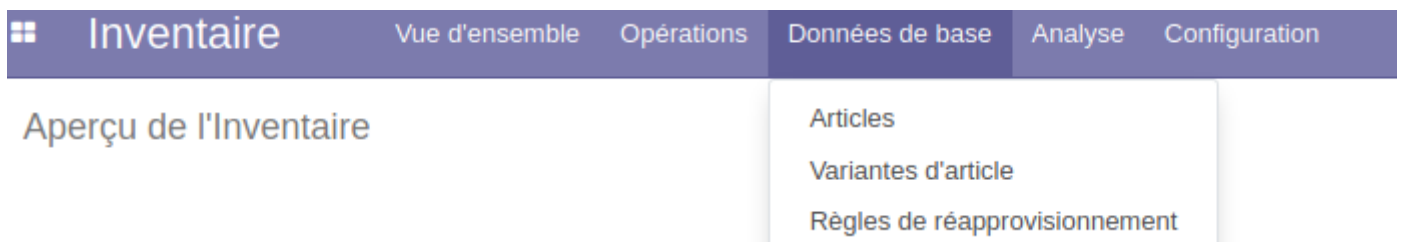
## Le menu *opération*

Le menu *opération* permet d'accéder à tous les mouvements qui peuvent être fait via l'inventaire.



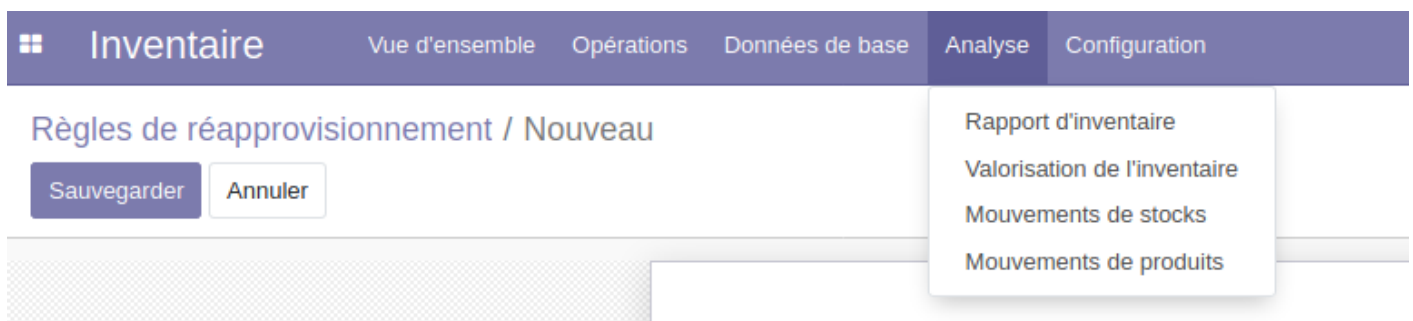
## Le menu *Données de base*

Le menu *Données de base* permet d'avoir une vue sur les articles, leurs variantes et les règles d'approvisionnement. Les articles et leurs variantes sont traités dans [le tutoriel sur la fiche article](#). Les [règles d'approvisionnement](#) sont traités plus loin dans ce tutoriel.



## Le menu *Analyse*

Ce menu permet de faire du reporting. Les différents rapports sont détaillés dans la partie [Analyse](#) de ce tutoriel.



## Le menu *Configuration*

Ce menu donne accès à la [configuration des articles](#), [des unités de mesure et des catégories d'unités de mesures](#), des [entrepôts](#), mais aussi à la [configuration](#) générale du module.

Inventaire

Vue d'ensemble

Opérations

Données de base

Analyse

Configuration

Aperçu de l'Inventaire

Stock Requests

YourCompany

0 To Process

Réceptions

YourCompany

5 A traiter

Configuration

Gestion d'entrepôt

Entrepôts

Emplacements

Types d'opérations

Articles

Catégories d'articles

Caractéristiques

Valeurs de caractéristique

Nomenclatures de code-barre

Unités de mesure

Catégories UdM

UdM

Revision #8

Created 15 February 2021 16:16:40 by Admin

Updated 30 March 2021 14:00:55 by Admin