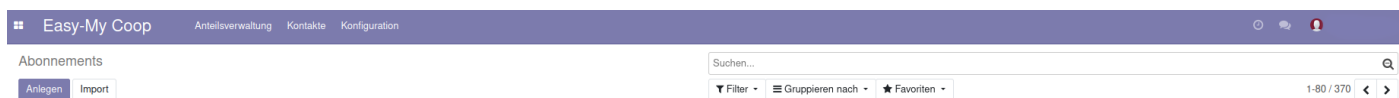


Quick view of menus and functions

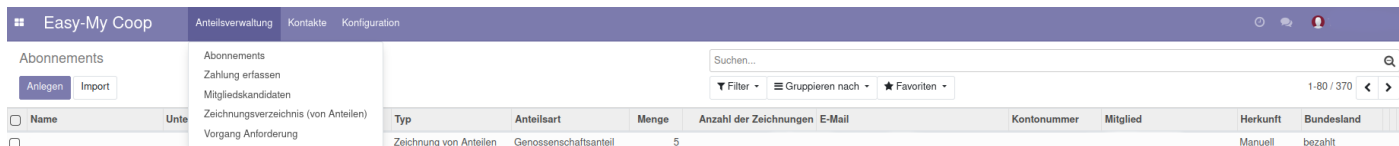
[French version](#)

Das Easy my Coop-Modul hat  Untermenüs + ein Konfigurationsuntermenü.



Das Menü Zeichnung (von Genossenschaftsanteilen)

In diesem Menü können Sie den Ablauf einer normalen Freigabeanforderung verwalten.

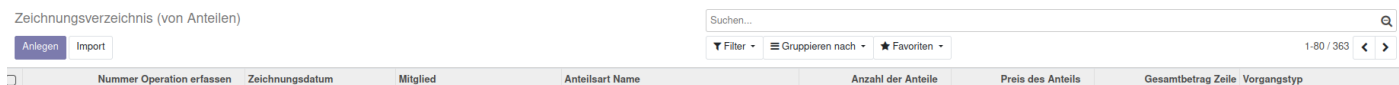


Das Untermenü Genossenschaftsanteile von Mitgliedern ermöglicht es, alle Anfragen zu finden und neue Anfragen zu stellen.

Das Untermenü Kapitalfreigabeanforderung listet alle gesendeten Kapitalfreigabeanforderungen auf.

Das Untermenü Antragsteller zur Genossenschaft enthält alle Personen, die einen Zeichnungsantrag gestellt, aber den Kapitalfreigabeantrag noch nicht bezahlt haben.

Das Untermenü Zeichnungsregister enthält alle Bewegungen auf den Genossenschaftsanteilen (Zeichnung, Übertragung, Wiederverkauf).



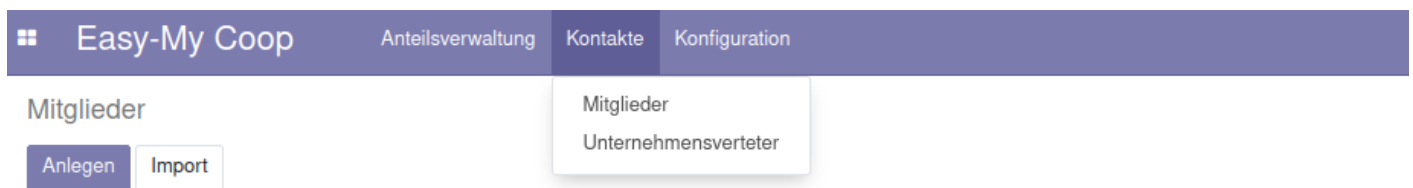
Im Untermenü Transaktionsanforderung können Sie Aktienbewegungen (Wiederverkauf, Übertragung, Umtausch) durchführen.

Das Menü Deklaration

*Image

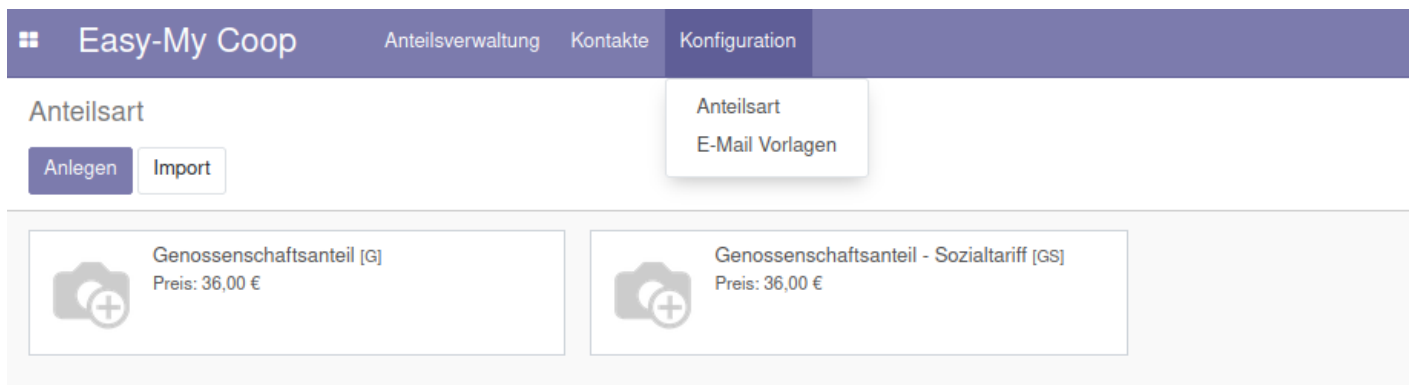
In diesem Menü kannst du die erforderlichen Dokumente für das Tax Shelter abrufen.

Das Menü Mitglieder



Das Untermenü Mitglieder enthält alle Mitglieder als Privatpersonen, während das Untermenü "Vertreter einer juristischen Person" alle Unternehmensvertreter enthält, die Anteile übernommen haben.

Das Menü Konfiguration



Über dieses Menü hat man den Zugriff auf die Konfiguration von Anteilstypen und E-Mail-Vorlagen. Die Details findet man im Konfigurationsteil dieses Tutorials.

Revision #4

Created 22 April 2021 15:50:32 by Catherine Lembrée

Updated 16 May 2021 12:38:57 by Foodhub Muenchen